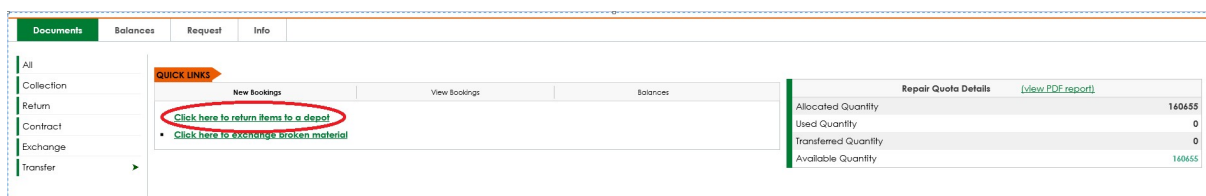


W jaki sposób zarezerwować zwrot w Loglink (wersja: marzec 2018)

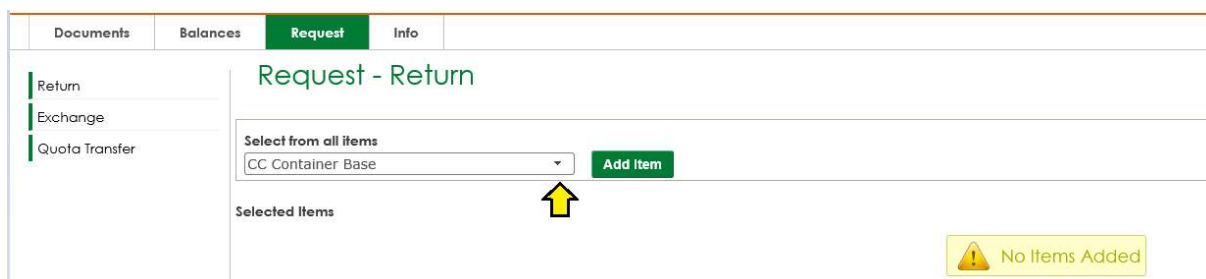
- Zaloguj się na stronie www.cclink.com
- Kliknij zakładkę **Request** na górze ekranu, a następnie opcję **Return**, lub naciśnij opcję **Click here to return items to a depot**.
- W przypadku chęci oddania uszkodzonych pótek CC Container istnieje możliwość sprawdzenia dostępnego limitu napraw wyświetlanego po prawej stronie ekranu w opcji **Repair Quota Details**.



The screenshot shows the Loglink dashboard with the 'Request' tab selected. On the left, there is a sidebar with navigation options: All, Collection, Return, Contract, Exchange, and Transfer. The main area displays 'QUICK LINKS' with two links: 'Click here to return items to a depot' (circled in red) and 'Click here to exchange broken material'. To the right, there is a table titled 'Repair Quota Details' with a link to 'View PDF report'.

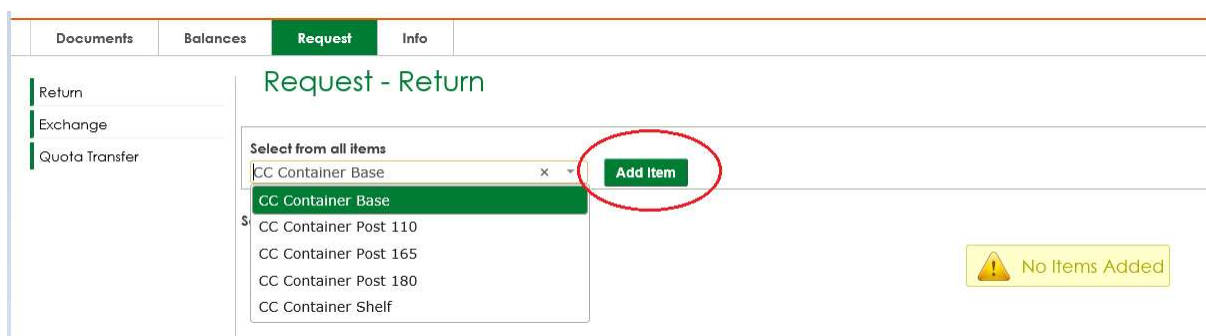
Repair Quota Details	
Allocated Quantity	160655
Used Quantity	0
Transferred Quantity	0
Available Quantity	160655

Na ekranie zostanie otwarte okno Żądanie – Zwrot, w którym należy wybrać elementy do zwrotu. Istnieje możliwość otwarcia listy elementów podlegających zwrotowi poprzez kliknięcie listy rozwijanej:



The screenshot shows the 'Request - Return' form. The 'Select from all items' dropdown menu is open, showing 'CC Container Base'. The 'Add Item' button is highlighted with a yellow arrow. A yellow warning box at the bottom right says 'No Items Added'.

Kliknij element do zwrotu i naciśnij przycisk **Add Item**



The screenshot shows the 'Request - Return' form with the 'Select from all items' dropdown menu open. The 'Add Item' button is circled in red. The dropdown menu lists the following items: CC Container Base, CC Container Post 110, CC Container Post 165, CC Container Post 180, and CC Container Shelf.

Po wybraniu podstawy wózka kontenerowego CC Container automatycznie wybrane zostaną półki CC Container i słupki 180 CC Container, a na ekranie zostanie wyświetlony dostępny limit dla półek CC Container.

- Dla każdego elementu należy wypełnić pole **Item Quantity**.
- Należy pamiętać, że domyślne ustawienie opcji Stan elementu dla półek CC Container to Uszkodzone. W przypadku chęci zwrotu nieuszkodzonych półek należy zmienić ustawienie opcji **Item State** z Uszkodzone na Nieuszkodzone!
- Istnieje możliwość dodania większej liczby elementów poprzez wybranie innych elementów w opcji pola „Wybierz z wszystkich elementów”.
- W przypadku chęci usunięcia elementu z listy Wybrane elementy (np. konieczność zwrócenia tylko podstaw wózka kontenerowego CC Container) należy usunąć pozostałe elementy poprzez kliknięcie **ikona kosza** opcji „Usuń” danego elementu.
- Wprowadź planowaną datę zwrotu poprzez jej wybranie za pomocą **przycisku kalendarz** w polu **Planned Return Date**. Rezerwacja musi zostać dokonana co najmniej 24 godziny przed faktycznym zwrotem.

- Wybierz magazyn, w którym planowany jest zwrot elementów poprzez wybranie jego lokalizacji z **listy rozwijanej** w polu **Select Return Depot**.

CC Container Post 180

40

Please fill in the below details before submitting request

Planned Return Date
22/04/2018

Enter Customer Contact
cc-hfr

Select Return Depot
F-28 Taule HortiTrace
F-29 Paris Sud HortiTrace
F-32 Argentan HortiTrace
F-33 Frejus HortiTrace
F-34 Toulouse Transports RSO
F-35 Lille Aubry Horti Trace
I 02 Albenga Ciesse
I 03 Giarre Weistra HUB
I 11 S.Benedetto Ciarocchi
I 24 Bolzano Veit SP
I 35 Bari Capitano
I 43 Milano Alpetrans
I 47 Pescia Floratoscana
I 48 Latina Floratoscana
I 50 Padova Torello
I 51 Marostica Alpetrans
LA-Riga SIA DSV Transport
N-08 N Blomsteringen SP
N-09 N Primafior SP
NL-Aalsmeer CC - FH
NL-Bleiswijk-CCNL
NL-CCFS Benelux Dummy
NL-Eelde CC - FH
NL-Honselersdijk CC - FH
NL-Venlo Mercuur
P-01 Lisbon
PL-Bedzin PROCAN
PL-Sochaczew
UK-12 Bedford, Andersons
UK-13 Preston, Andersons

Return Reason
Select the Reason to Return

Enter Internal Remark Here

Contract No.

Licence Plate

E-mail Address

charges, if my repair usage exceeds the quota allocated for me
kosten zu zahlen, wenn die von mir zum Austausch einzuliefernden defekten Bretter meine Reparatur-G
d al betale for reparation af hylder, såfremt mit behov for reparation af hylder overskrider min tildele
nende reparatiekosten, indien het aantal om te ruilen CC-platen, het aan mij toegewezen quotum
vi per la sostituzione, nel caso in cui il cambio di pinali rotti dovesse eccedere dalla quota a me as
» Acepto en consecuencia el pago adicional por los cargos de reparación, si mi cambio de material roto excede el límite que me ha sido estable
» Wyrażam zgodę na pokrycie dodatkowych kosztów naprawy w przypadku, gdy ilość dostarczonych pól przekroczy ilości przyznane przez Cont
» Par la présente, j'accepte de payer les frais supplémentaires de réparation si la quantité d'étagères cassées dépasse mon quota attribué.

- Opcjonalnie wybierz opcję **Return Reason**.

Enter Customer Contact
cc-hfr

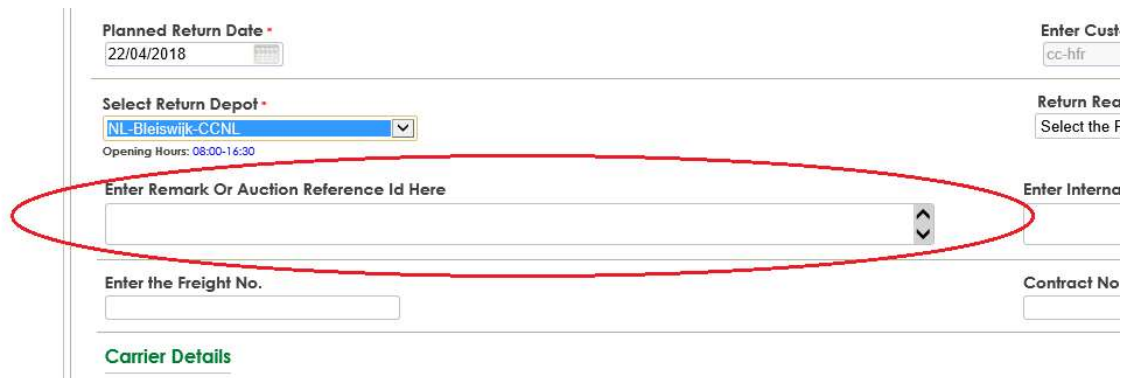
Return Reason
Select the Reason to Return
End of contract
Depot Transfer
Storage

Enter Internal Remark Here

Contract No.

3

- W przypadku planowania zwrotu do magazynu Royal Flora Holland podać swój numer konta RFH w polu **Enter Remark or Auction Reference ID here**



Planned Return Date *
22/04/2018

Select Return Depot *
NL-Bleiswijk-CCNL
Opening Hours: 08:00-16:30

Enter Remark Or Auction Reference Id Here

Enter the Freight No.

Carrier Details

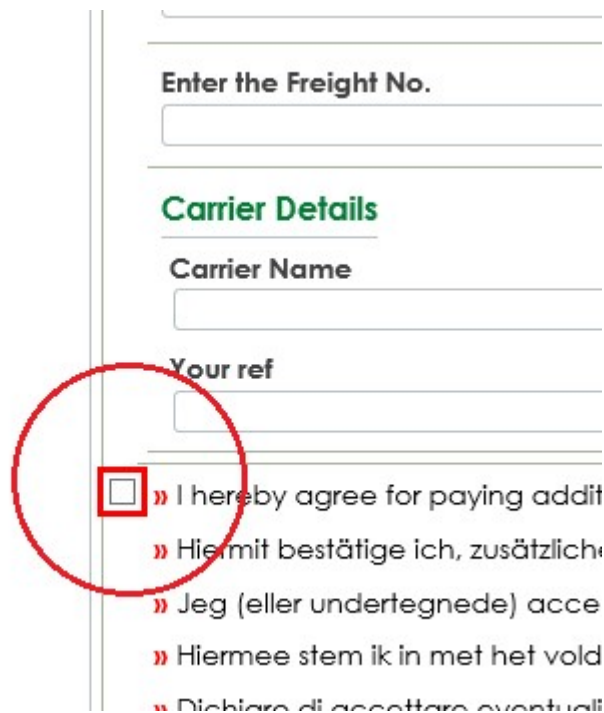
Enter Cust
cc-hfr

Return Rea
Select the F

Enter Interna

Contract No

- W przypadku wybrania opcji Uszkodzone półki CC w Żądaniu zwrotu wymagane jest zaznaczenie **poła wyboru** na dole ekranu:



Enter the Freight No.

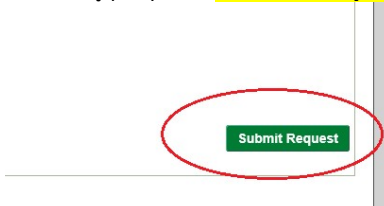
Carrier Details

Carrier Name

Your ref

☐ » I hereby agree for paying addit
» Hiermit bestätige ich, zusätzlich
» Jeg (eller undertegnede) acce
» Hiermee stem ik in met het vold
» Dichiero di accettare eventuali

- Naciśnij przycisk **Submit Request** w dolnym, prawym rogu ekranu.



Submit Request

- Naciśnij na następnym ekranie opcję **Proceed**

Documents Balances **Request** Info

Return
Exchange
Quota Transfer

Register - Return

Positive Balance
Returning item at selected depot will lead to positive balance.

Positive Balance at depot NL-Bleiswijk-CCNL

RTI	Available	Planned returns	Transferred	Surplus
CC Container Base	12468	10	0	12478
CC Container Post 180	51987	40	0	52027

Proceed
Cancel

- Naciśnij na następnym ekranie opcję **Submit**

Documents Balances **Request** Info

Return
Exchange
Quota Transfer

Return - Request Overview

Customer Name		Customer ID	
Document Number		Depot	NL-Bleiswijk-CCNL
Document Status		Contract No.	
Document Date	18/04/2018	Freight No.	
Planned Date	22/04/2018	Internal Remark	
Carrier			
Remark			

Select	Item	Components	Depot	Unit Quantity	Item Quantity	State	Evaluated
<input type="checkbox"/>	CC Container Base		NL-Bleiswijk-CCNL	10	10	Non Broken	OK
<input type="checkbox"/>	CC Container Shelf		NL-Bleiswijk-CCNL	30	30	Broken	OK
<input type="checkbox"/>	CC Container Post 180		NL-Bleiswijk-CCNL	40	40	Non Broken	OK

Submit
Cancel

Please click on submit to confirm booking

- W górnym, prawym rogu w widoku podglądu dostępny jest **przycisk Drukuj** umożliwiający wydrukowanie dokonanej rezerwacji. Wydruk należy zabrać ze sobą do magazynu.

Return
Exchange
Quota Transfer

Document - Return


Customer Name		Customer ID	
Document Number	0004558294	Depot	NL-Bleiswijk-CCNL
Document Status	Reserved	Planned Date	22/04/2018
Document Date	18/04/2018	Freight No.	
Contract No.			
ReturnReason			

Print

- Jeśli Żądanie zwrotu zostanie pozytywnie rozpatrzone przez nas (w oparciu o czas realizacji i ilość elementów do zwrotu), żądanie zostanie automatycznie zarezerwowane (zatwierdzone) lub otrzyma status Żądania z zatwierdzeniem w toku.

Document Status	Requested	Planned Date
Document Date	18/04/2018	Freight No.
Contract No.		
ReturnReason		
Delivery	No	
Reason		
Remark		
Internal Remark		
Carrier		
Transport Company		Licence Plate
Your ref		E-mail Address

Item Type	Components	Item State
CC Container Base		Non Broken
CC Container Shelf		Broken
CC Container Post 180		Non Broken
Total		


Info
 The document is pending for approval. Please wait and you will be informed shortly per email.

Po uzyskaniu zatwierdzenia przesłana zostanie wiadomość e-mail z powiadomieniem:

 Reply
  Reply All
  Forward
  IM


 Wed 18-Apr-18 11:00 AM
 ccloglink@container-centralen.com
 (PreProd)Document Id 0004558297 for [REDACTED] is approved in Loglink

To [REDACTED]

Message
 Transaction_0004558297.pdf (6 KB)

Dear Customer,

Your request with document number 0004558297 has been approved.

Please print the attached document and bring it with the material to the depot.

Document Type	Return
Customer	[REDACTED]
Depot	F-22 Angers HortiTrace
Planned Date	2018-04-19

If you have any question regarding your booking, please feel free to contact one of our CC colleagues working in your region.

Regards,
Container Centralen

- Należy również uwzględnić liczbę podstaw funkcjonalnych i słupków do transportu materiałów niefunkcjonalnych. W przypadku planowania oddania materiałów należy uwzględnić nasze zasady układania w stos, opisane w dokumentacji SOP dostępnej na naszej stronie.

Więcej informacji

W przypadku uwag lub pytań prosimy o kontakt w czasie godzin pracy od 8:30 do 16:30 pod numerem telefonu + 48 32 630 41 14 (+31 235 544 020) lub o przesłanie wiadomości e-mail na adres csc-poland@container-centralen.com.